

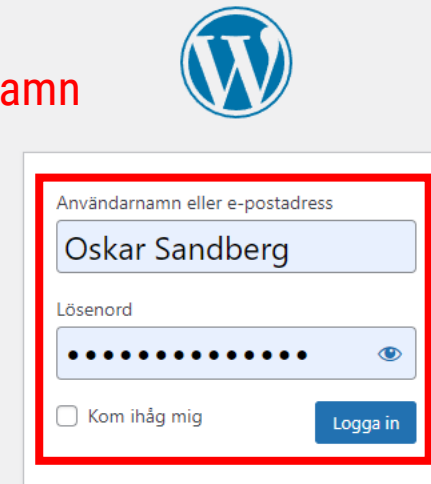
GUIDE – PUBLICERA INLÄGG PÅ MALUNGSOK.SE

1. Logga in i Wordpress via www.malungsok.se/loggain/

Saknar du inloggningsuppgifter?

Kontakta Oskar Sandberg

Fyll i användarnamn
och lösenord.



The image shows a WordPress login form. At the top is the WordPress logo. Below it is a red rectangular box highlighting the login fields. Inside the box, there is a text input field labeled "Användarnamn eller e-postadress" containing the text "Oskar Sandberg". Below that is a password input field labeled "Lösenord" with a series of dots and an eye icon to toggle visibility. At the bottom of the box is a checkbox labeled "Kom ihåg mig" and a blue "Logga in" button.

Glömt ditt lösenord?

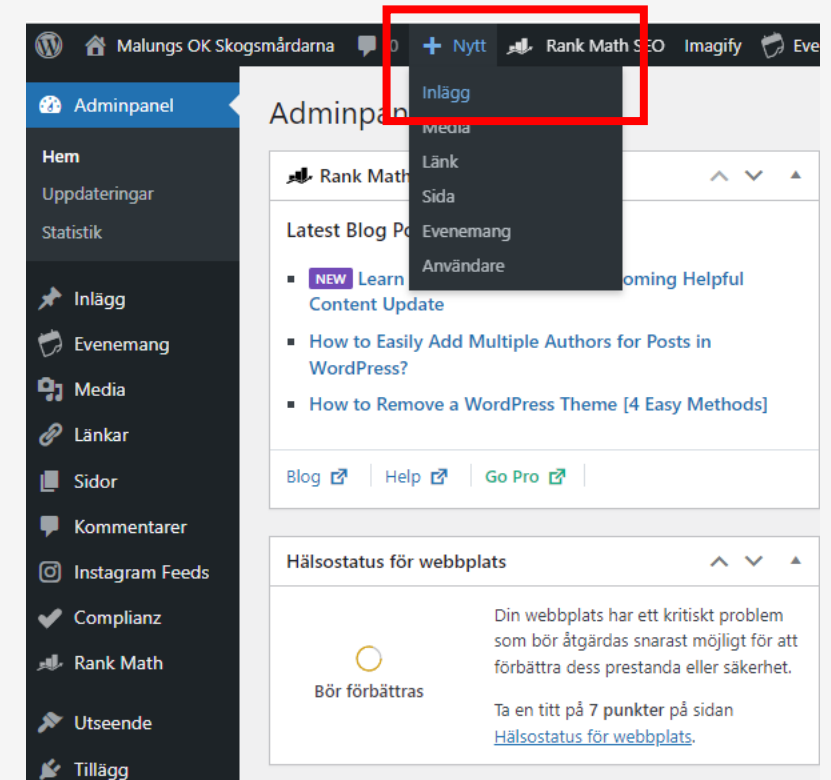
← Gå till Malungs OK Skogsmårdarna

 Svenska ▼ [Ändra](#)

GUIDE – PUBLICERA INLÄGG PÅ MALUNGSOK.SE

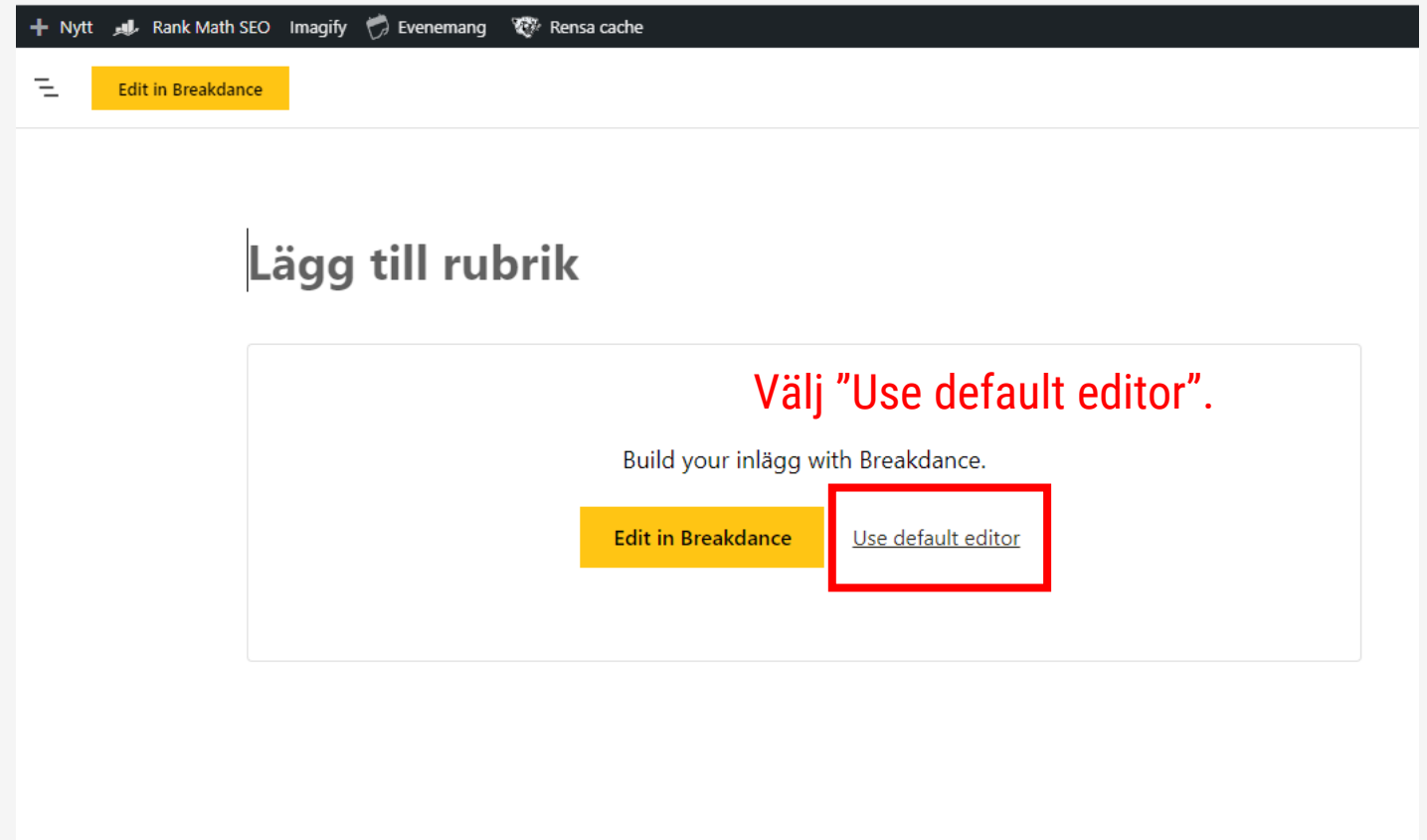
2. Välj "Nytt" sedan "Inlägg" i huvudmenyn.

Tryck på "Nytt" sedan "Inlägg".



GUIDE – PUBLICERA INLÄGG PÅ MALUNGSOK.SE

3. Välj "Use default editor".

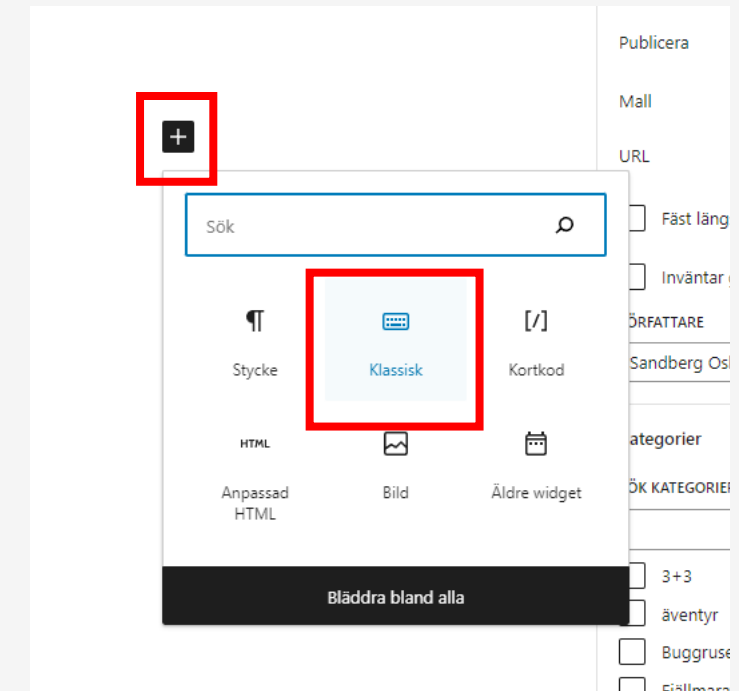


GUIDE – PUBLICERA INLÄGG PÅ MALUNGSOK.SE

3. Börja skriva ett inlägg i det "klassiska" blocket.

Detta är det enklaste verktyget för att skriva ditt inlägg.
Du lägger till rubrik, bilder, text, länkar, osv.

Tryck på "+" sedan "Klassiskt".



GUIDE – PUBLICERA INLÄGG PÅ MALUNGSOK.SE

3. Börja skriva ett inlägg i det "klassiska" blocket.

Detta är det enklaste verktyget för att skriva ditt inlägg.
Du lägger till rubrik, bilder, text, länkar, osv.

Hej hej hej Lägg till en rubrik.

Olika funktioner i verktygsfältet.



Här kan du skriva saker.

Fetmarkerade

Kursiva

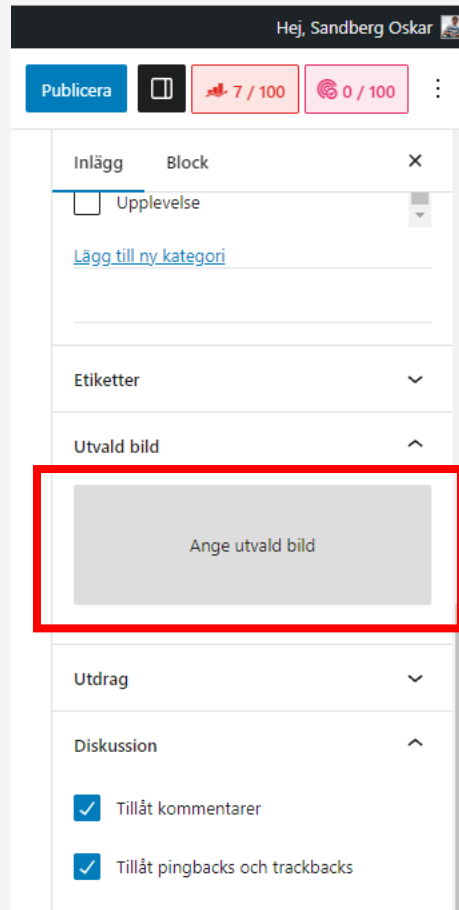
Skriv ditt inlägg.

GUIDE – PUBLICERA INLÄGG PÅ MALUNGSOK.SE

4. Välj ut en bild som kommer synas på startsidan eller andra ställen där ditt inlägg länkats.

Det är viktigt att ange en utvald bild då den syns på förstasidan tillsammans med inlägget.

Du kan ladda upp bilden
eller välja den från mediabiblioteket.



Hej, Sandberg Oskar

Publicera

7 / 100

0 / 100

Inlägg Block

☐ Upplevelse

[Lägg till ny kategori](#)

Etiketter

Utvald bild

Ange utvald bild

Utdrag

Diskussion

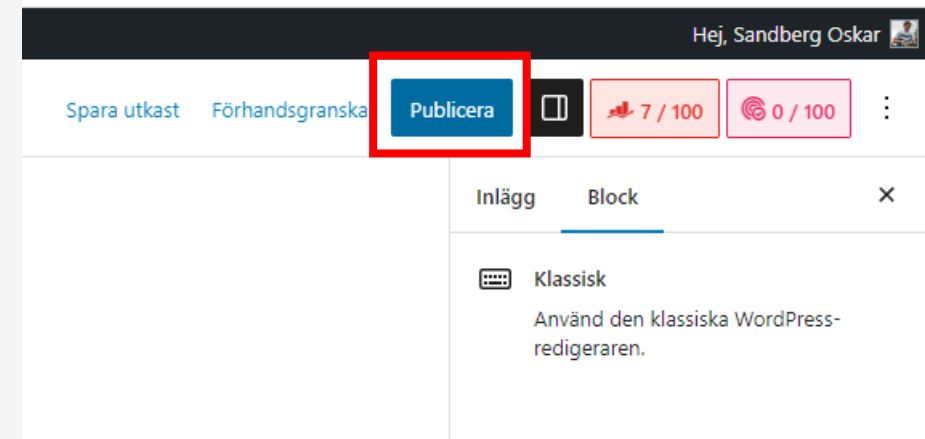
☒ Tillåt kommentarer

☒ Tillåt pingbacks och trackbacks

GUIDE – PUBLICERA INLÄGG PÅ MALUNGSOK.SE

5. När du känner dig nöjd med inlägget trycker du på "Publicera".

Publicera inlägget.



GUIDE – PUBLICERA INLÄGG PÅ MALUNGSKOK.SE

6. Inlägget ska nu synas på förstasidan.

Här ska inlägget tillsammans med utvald bild synas på förstasidan.

